■ 배경지식 쌓기

좋아하는 것 알아보기

■ 소리 듣기

단어 음절 수 세기

■ 파닉스

알파벳 a의 이름과 소리

■ 빈출 단어

and

■ 주요 단어

paint, ride, play, climb, kick, hide, acrobatic


■ 내용 이해

주인공과 나 비교하기

■ 쓰기

미니북 만들기 (I like ______)

Things I Like



주인공 원숭이가 좋아하는 여러 가지 것들을 소개하고 있습니다. 아이들도 자신이 좋아하는 것을 말할 수 있고 주인공 원숭이와 자신이 닮은 점과 다른 점을 비교하며 더욱 친밀감을 느낄 수 있습니다.

12 Introduce the Book

Teacher's Tip

아이들의 말하기를 돕기 위해 선생님의 경험을 먼저 이야기하고 다양한 그림 자료를 사용해보세요.

■ 배경지식 쌓기

- 다양한 좋아하는 것들을 이야기해봅니다.
- What do you like to do?

When I was a little girl, I liked painting very much. Do you like painting?

I like swimming in the summer and go skiing in the winter.

Tell me what you like to do.

■ 그림 읽기 & 책 읽기

■ 그림을 보면서 내용을 예측합니다.

(표ス)

Take a look at this cover. What is it?
 It's a monkey. It is on the tree. A monkey likes climbing.
 The title of this book is **Things I like**.

(원숭이가 그림 그리는 장면)

• What is the monkey doing? It is painting. Do you like painting?

What comes next?

It is riding a bike. Can you ride a bike?

Do you like riding a bike? I like it very much.

■ 반복되는 패턴을 익힐 수 있도록 처음부터 끝까지 유칭하게 책을 읽습니다.

2차시 Language Art

■ 소리 듣기

■ 단어의 음절 수를 세어봅니다.

준비물 그림 카드(painting, riding, playing, toy, bike, cake)

그림 카드를 보면서 음절 수대로 끊어서 단어를 읽습니다. 음절 마다 박수를 치면서도 읽어봅니다.

• I'm going to say some words. Figure out how many beats are in each word.

Painting. How many beats can I count?

Pain ting. There are 2 syllables.

· What about cake?

It has just one syllable.

1 syllable	2 syllable
bike, cake, toy	painting, playing, riding

■ 파닉스

■ 알파벳 a의 이름과 소리를 익힙니다.

준비물 알파벳 카드(a), 그림 카드(apple, ant, acrobatic)

알파벳 카드를 보고 읽으며 이름과 소리를 익히고 그림 카드를 읽으며 소리를 다시 한 번 확인합니다.

• Look at this letter. This is **a** and makes the /3e/ sound.

What words start with the /əe/ sound?

Apple, ant, and acrobatic.

Teacher's Tip

음절 수대로 박수를 치며 읽어보세요.

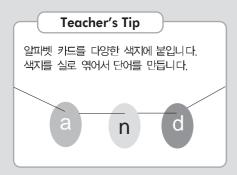
- Twinkle, twinkle, little star, How I wonder what you are.
- Mary had a little lamb, Little lamb, little lamb.

Teacher's Tip

다양한 알피벳 카드를 놓고 알피벳 a를 찾는 게임을 해봅니다. Simon says game을 활용하여 다양한 지시를 해보세요.

- · Simon says, "Touch the letter **a** with your finger."
- Simon says, "Place the letter that has the /æ/ sound on the floor."

2차시 Language Art



■ 빈출 단어

■ 빈출 단어 and를 익힙니다.

준비 물 알파벳 카드(a, n, d), 단어 카드 (and), 접착식 메모지

단어 카드를 여러 번 읽고 알파벳 카드로 단어를 만들며 빈출 단어를 익힙니다.

칠판에 문장을 쓰고 읽으며 빈출 단어를 찾아 표시합니다.

- I like candy and pizza.
- I can read and write.

책을 다시 읽으며 단어 and가 있는 곳에 접착식 메모지를 붙입니다.

■ 주요 단어

■ 주요 단어를 익힙니다

준비물 그림 카드(paint, ride, play, climb, kick, hide, acrobatic)

책에 등장했던 주요 단어를 그림 카드를 보고 읽으며 익힙니다. 책을 다시 한 번 보면서 해당 단어가 어떻게 쓰였는지 확인합니다.

(kick)

Look at this. A monkey is playing with a ball.
 He hit the ball with his foot. He likes kicking the ball.

(hide)

• What is he doing? He is behind the trash can and we can not see him. He is hiding. He likes hiding.

Teacher's Tip 단어를 쓰고 그림을 그려 그림 사전을 만듭니다. climbing kicking

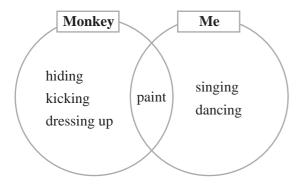
3차시 Comprehension

■ 내용 이해

■ 등장 인물과 나를 비교해봅니다.

(Activity 3 활용)

주인공인 원숭이와 내가 좋아하는 것을 비교하여 표로 정리합니다.



글을 쓰는 것이 어려운 경우 칠판에 표를 그리고 각 칸에 그림 카드를 붙여서 비교해봅니다.

■ 쓰기

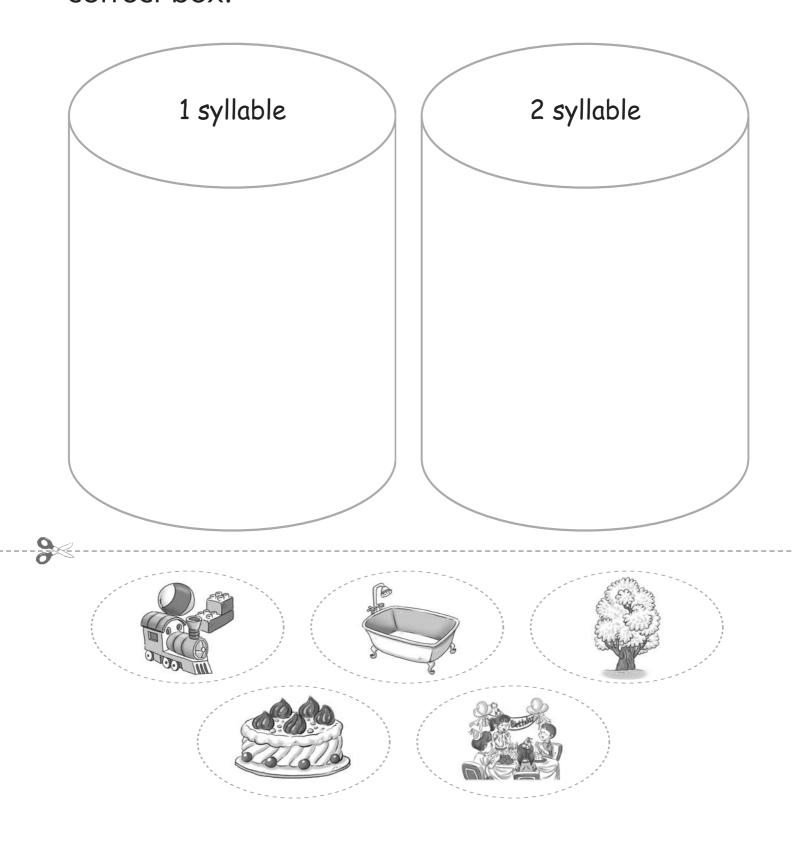
■ 좋아하는 것을 그림으로 그리고 써서 미니북을 만들어봅니다.

제목 페이지에 Things I like라고 씁니다. 첫 페이지에는 This is me. And this is what I like.라고 쓰고 자신의 모습을 그립니다. 다음 페이지부터 좋아하는 것을 그리고 씁니다.

Teacher's Tip

7세 이상의 아이들은 가족들이 좋아하는 것을 조사하여 표로 만들어봅니다.

How many syllables? Place the pictures in the correct box.



Match the picture to the word.



having a bath





•

• riding a bike

I like



•

dreaming

I like



I like

dressing up

Draw or write to complete the chart.

